

Supplement and Supporting Data

Supplement Figure 1. Images from visual education flipbooks for community-based prevention of cervical cancer, Mysore, India, 2010-2018

Supplement Figure 1a. Flipbook cover page



Supplement Figure 1b. Flipbook page about Human Papillomavirus prevention, seen from student and educator perspectives



IN IN IN IN an an an an M M \cap :41 161 :41 111 ist ist 내 내가 내 : 호생 소비 ilit int the the the the the iAT iAI ial Part 4: HPV

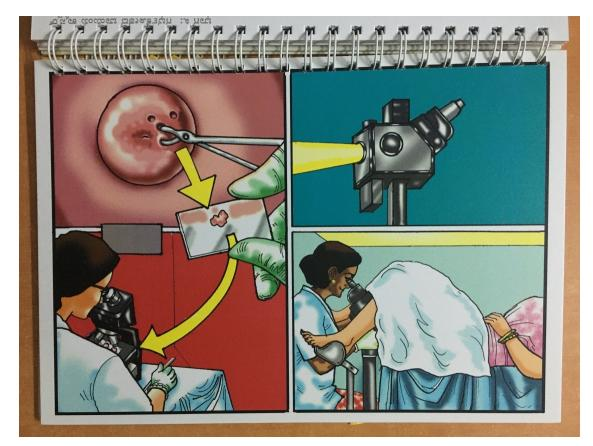
ಹೆಚ್ ಪಿ ವಿಯನ್ನು ಗುಣಪಡಿಸಲು ಯಾವುದೇ ಚಿಕಿತ್ಸೆ ಇಲ್ಲ. ಆದರೆ ನಾವು ಸುರಕ್ಷಿತ ಲೈಂಗಿಕತೆ ಹಾಗೂ ಲಸಿಕೆಗಳಿಂದ ಹೆಚ್ ಪಿ ವಿಯ ಸಾಧ್ಯತೆಯನ್ನು ಕಡಿಮೆ ಮಾಡಬಹುದು. ಈ ರೀತಿಯಾಗಿ ನಾವು ಗರ್ಭಕೋಶದ ಬಾಯಿಯ ಕ್ಯಾನ್ಸರ್ ಅನ್ನು ಕಡಿಮೆ ಮಾಡಬಹುದು

There is no treatment or cure for HPV. But, we can lower the chance of getting HPV by practicing safer sex and by getting vaccinated. In these ways, along with screening, we can lower the chance of getting cervical cancer.



Supplement Figure 1c. Flipbook page about biopsy and colposcopy, seen from student and educator

perspectives



The second secon

ಕ್ಯಾನ್ಸರ್ ನನ್ನು ಕಂಡು ಹಿಡಿಯಲು ಇರುವ ಬೇರೆ ಪರೀಕ್ಷೆಗಳು.

ಬೈಯೋಪ್ಸಿ: ವೈದ್ಯರು ಗರ್ಭಕೋಶದ ಬಾಯಿಯಿಂದ ಅಣುಕೋಶಗಳನ್ನು ತೆಗೆದು ಪ್ರಯೋಗಾಲಯಕ್ಕೆ ಸೂಕ್ಷ್ಮದರ್ಶಕದ ಅಡಿಯಲ್ಲಿ ಅನುಮಾನಸ್ಪದದ ಜೀವಕೋಶಗಳ ತಪಾಸಣೆಗೆ ಕಳುಹಿಸುತ್ತಾರೆ.

ಕಾಲ್ಪಾಸ್ಕೋಪಿ: ಈ ಉಪಕರಣವು ಕೆಲವು ಆಸ್ಪತ್ರೆ ಗಳಲ್ಲಿ ಮಾತ್ರ ಸಿಗುತ್ತದೆ. ಇದರ ಸಹಾಯದಿಂದ ಗರ್ಭಕೋಶದ ಬಾಯಿಯಲ್ಲಿರುವ ಅನುಮಾನಸ್ಪದದ ಜೀವಕೋಶಗಳ ತಪಾಸಣೆ ಮಾಡಲು ಹಾಗೂ ಅನುಮಾನವಿದ್ದಲ್ಲಿ ಚಿಕ್ಕದಾದ ತುಂಡನ್ನು ತೆಗೆದು ಪರೀಕ್ಷೆಗೆ ಕಳುಹಿಸಿಕೊಡಲಾಗುವುದು.

Other tests used to find cancer

Biopsy: a piece of tissue is taken from the cervix and sent to a laboratory to be examined for suspicious cells.

Colposcopy: this tool, available in some hospitals, makes the cervix look bigger so it is easier to see suspicious cells. Then, a biopsy can be taken from the suspicious area.

